

Aviso: inscripción YA ABIERTA para estudiantes actuales

La reinscripción para el próximo año escolar 2024-25 ya está abierta para todos los estudiantes ACTUALES. Esto debe ser completado por todos los estudiantes que asisten a la Primaria Esperanza. Este proceso debe realizarse en una computadora, no en su teléfono celular. Vea las instrucciones a continuación.

Si su estudiante **NO** regresará para el próximo año escolar, envíenos un correo electrónico a info@esperanzaelementary.org

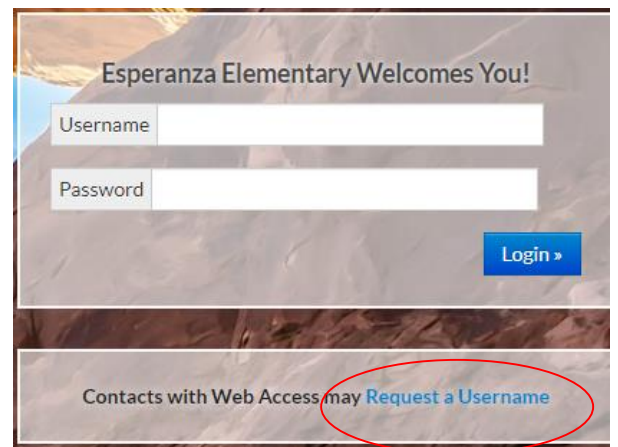
Vaya al enlace <https://esperanza.usoe-dcs.org/Login.aspx> o puede acceder a él visitando nuestro sitio web esperanzaelementary.org, haga clic en "Parents" y haga clic en "Aspire Log-In" una vez que Aquí debería verse así:

NOTA: SI HA OLVIDADO SU NOMBRE DE USUARIO Y/O CONTRASEÑA, DESPLÁCESE DIRECTAMENTE AL PASO 2 ↓

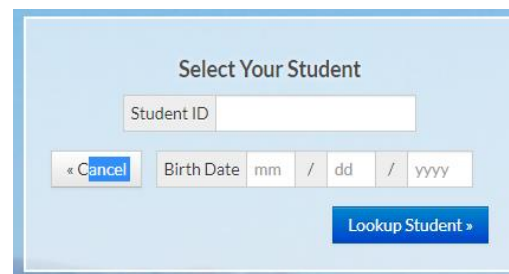
Paso 1.

Inicie sesión si anteriormente creó una cuenta Aspire y continúe con el Paso 3.

Si no lo ha hecho, haga clic en "Request a Username":



Una vez que haga clic en "Request a Username" ¡@ llevará a la siguiente parte:



Ingrese el número de identificación de su estudiante. Este número es el mismo que su número de almuerzo de Esperanza de 4 dígitos y su fecha de nacimiento. Si usted o su estudiante no lo saben, comuníquese con la escuela al 801-305-1450 y se lo podemos proporcionar. Una vez que ingrese el número de identificación y la fecha de nacimiento de su estudiante, lo llevará a la siguiente página. Selecciónate y crea un nombre de usuario y contraseña.

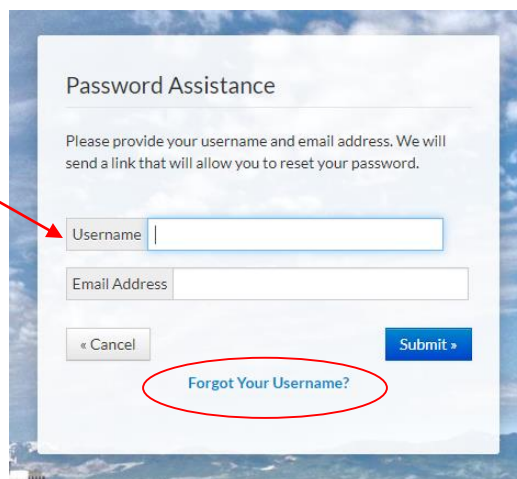
Si ya tiene una cuenta existente, el nombre de usuario se mostrara aqui

PASO 2. SI HAS OLVIDADO TU NOMBRE DE USUARIO Y/O CONTRASEÑA, CONSULTA LOS SIGUIENTES PASOS:

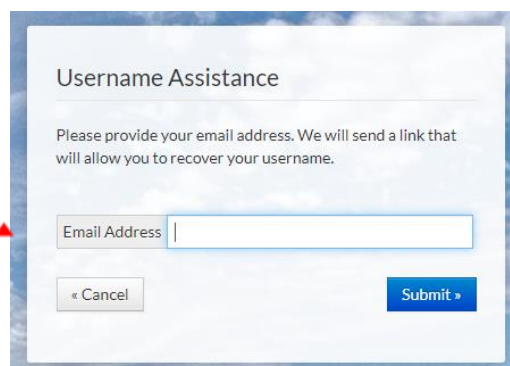
1. Haga clic "Need Help Logging In?":

Una vez que haga clic en él, ¡@! llevará a la siguiente parte:

2. Si olvidó su contraseña, ingrese su nombre de usuario y correo electrónico. Recibirá un correo electrónico con un enlace y una contraseña temporal. Una vez que ingrese la contraseña temporal proporcionada, podrá crear una nueva contraseña.




3. Si olvidó su nombre de usuario, haga clic en "Forgot Your Username?" e ingrese su correo electrónico. Recibirá un correo electrónico con su nombre de usuario existente.



Paso 3.

Una vez que haya iniciado sesión con éxito, le mostrará la cuenta de su estudiante. Haga clic en su estudiante y verá lo siguiente:



¡Haga clic aquí!

Siga las instrucciones para registrar a su estudiante y haga clic en guardar. Una vez que su estudiante se haya inscrito con éxito, recibirá un correo electrónico automático. ***Deberá completar este proceso para cada uno de sus estudiantes* ***. Si tiene algún problema técnico y necesita asistencia adicional, comuníquese con la oficina principal.